



คู่มือการใช้งานฉบับย่อ

# โปรแกรม Eurotalk (USB) : Chinese Mandarin

ฝ่ายพัฒนาสารสนเทศอิเล็กทรอนิกส์ สำนักวิทยบริการและเทคโนโลยีสารสนเทศ มทร.ธัญบุรี

[www.library.rmutt.ac.th](http://www.library.rmutt.ac.th)



[www.library.rmutt.ac.th](http://www.library.rmutt.ac.th)



ฝ่ายพัฒนาสารสนเทศอิเล็กทรอนิกส์



@261pxuhc



YouTube Library RMUTT

# Eurotalk : Chinese Mandarin

Chinese (Mandarin) : USB เป็นโปรแกรมฝึกภาษาจีนกลางที่ให้บริการในรูปแบบ USB ผู้เรียนสามารถฝึกฝนตั้งแต่เบื้องต้นถึงในระดับสูง บทเรียนอยู่ในรูปแบบของเกม เน้นคำศัพท์ การฟัง การออกเสียงเมื่อฝึกฝนครบผู้เรียนจะสามารถพูดและฟังได้อย่างมั่นใจ ซึ่งใน USB ประกอบด้วยบทเรียนสำหรับฝึกภาษาจีนกลาง 5 บทเรียน ได้แก่ 1) Talk Now 2) Talk More 3) World Talk 4) Talk the Talk และ 5) Talk Business

## ระบบและอุปกรณ์ที่รองรับการใช้งาน

- Windows Vista [SP2], 7, 8 or newer
- Mac OS X 10.6 or newer
- Minimum screen resolution 1024×600 pixels
- USB port
- Microphone (recommended)

## บทเรียน (Lesson)

1. **Talk Now** หากเพิ่งเริ่มใช้ภาษา มีพื้นฐานบางอย่างที่จะต้องเรียนรู้ไม่ว่าจะอายุเท่าไร หรือทำธุรกิจในต่างประเทศหรือท่องเที่ยวในช่วงวันหยุด บทเรียน Talk Now จะเน้นนำเสนอวิธีการใช้งานที่ง่ายสำหรับการเริ่มเรียนภาษาจีนกลาง
2. **Talk More** สอนวลีสันทนาพื้นฐานพร้อมโครงสร้างที่สามารถปรับให้เข้ากับสถานการณ์ต่าง ๆ นอกจากนี้ยังจัดการกับความท้าทายหลักประการหนึ่งในการเรียนรู้ภาษาต่างประเทศ สร้างความมั่นใจในการพูด ฟังก์ชันการบันทึกของ Talk More ช่วยให้เปรียบเทียบสำเนียงของคุณกับเจ้าของภาษาได้ เหมาะอย่างยิ่งสำหรับการสร้างความมั่นใจในการพูดของผู้เรียน
3. **Talk The Talk** ออกแบบโดยคำนึงถึงชีวิตทางสังคมของวัยรุ่น มุ่งเน้นไปที่คำและวลีที่เยาวชนต้องการสำหรับการสนทนาทางสังคม รวมถึงคำศัพท์ที่เป็นประโยชน์และทันสมัยมากมาย จากนั้นจะสร้างความมั่นใจในการพูดทำให้พวกเขาเปรียบเทียบสำเนียงกับเจ้าของภาษาได้
4. **Talk Business** ได้รับการพัฒนา สอนคำศัพท์ทางธุรกิจขั้นพื้นฐานเพื่อให้สามารถจดจ่อกับสิ่งที่สำคัญและไม่ต้องเสียเวลาดันหาคำศัพท์ที่เหมาะสม
5. **World Talk** เป็นเรื่องง่ายที่จะรู้สึกประหลาดใจเมื่อคุณเริ่มการสนทนาเป็นภาษาจีนกลาง และคนที่คุณกำลังพูดคุยตอบกลับโดยใช้คำศัพท์มากมายที่ยังไม่ได้เรียนรู้ World Talk เตรียมความพร้อมสำหรับสถานการณ์ในชีวิตจริงเหล่านี้ด้วยเกมการฟังที่น่าติดตาม จะสอนให้รู้จักคำสำคัญในสถานการณ์ประจำวัน

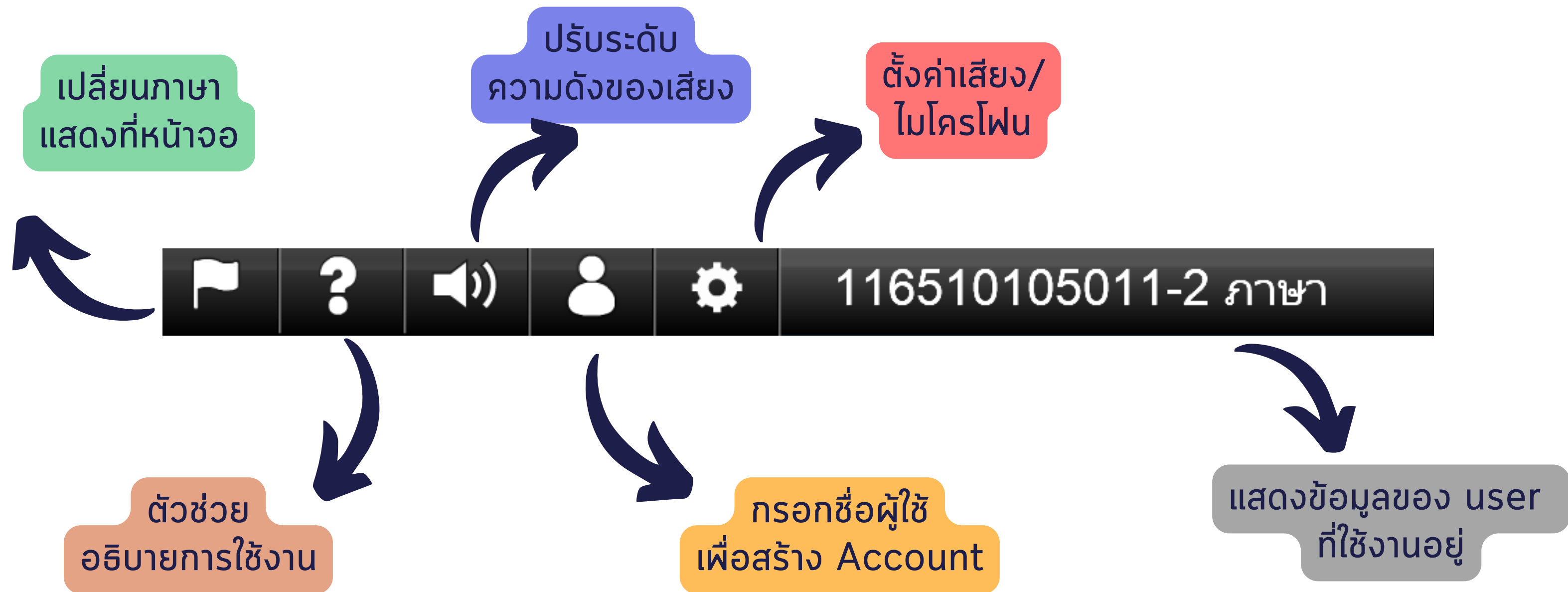
# หน้าจอของบทเรียน

- หมายเลข 1 ปุ่มย้อนกลับ
- หมายเลข 2 ชื่อบทเรียน
- หมายเลข 3 ปุ่มย่อ/ขยายหน้าจอ
- หมายเลข 4 แสดงคะแนน
- หมายเลข 5 แสดงหัวข้อ
- หมายเลข 6 แถบเครื่องมือ
- หมายเลข 7 แถบแสดงคะแนน
- หมายเลข 8 ออกจากโปรแกรม

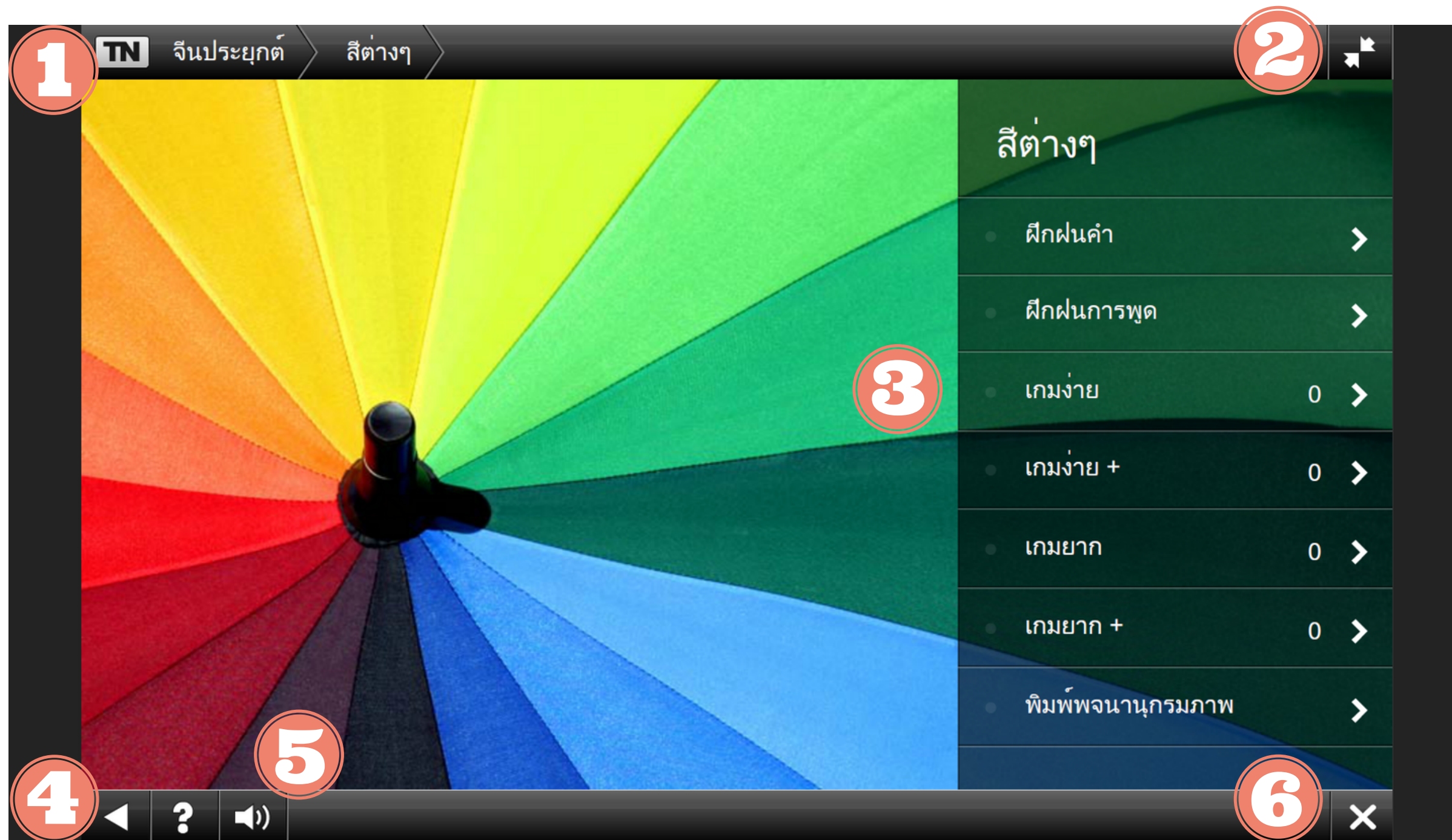




# การตั้งค่าในแถบเครื่องมือ



# หน้าจอหัวข้อของแต่ละบทเรียน

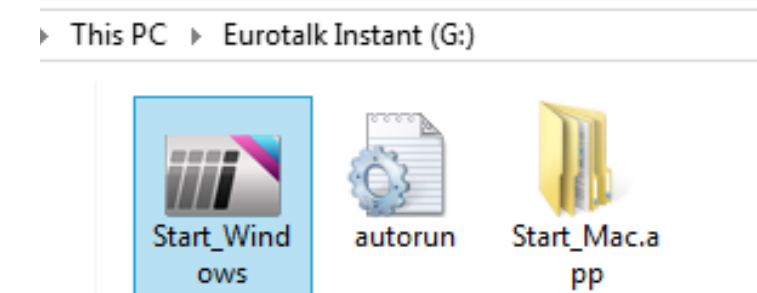


- หมายเลข 1 ชื่อบทเรียน/หัวข้อ  
หมายเลข 2 ปุ่มย่อ/ขยายหน้าจอ  
หมายเลข 3 รายละเอียดของหัวข้อ  
หมายเลข 4 ปุ่มย้อนกลับ  
หมายเลข 5 ปรับระดับเสียง  
หมายเลข 6 ออกจากโปรแกรม

# วิธีการใช้งาน

1.เสียบ Thumbdrive เพื่อ Run Program Double click ที่ Start Winsdows

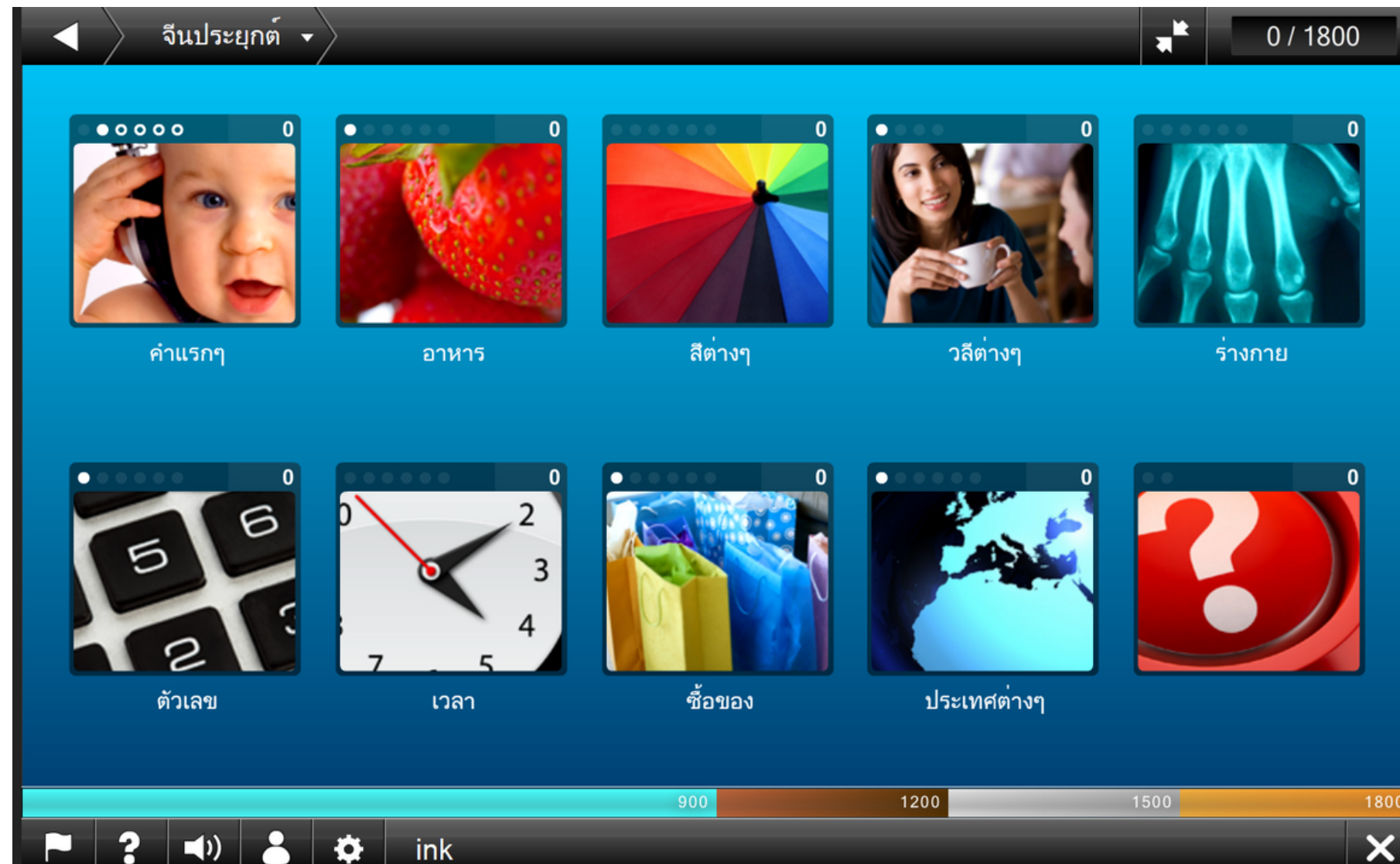
2. คลิกเลือก บทเรียน





## วิธีการใช้งาน (ต่อ)

### 3. ใส่ชื่อผู้ใช้และตั้งค่าจากนั้นเลือกหัวข้อที่ต้องการ



\*คลิกไอคอนรูปคนเพื่อกรอกชื่อผู้ใช้

### 4. คลิกเลือก ฝึกฝนคำ เพื่อเริ่มการฝึก





# วิธีการใช้งาน (ต่อ)

## 5. เมื่อเลิกใช้งานโปรแกรมให้คลิก เครื่องหมายกากบาท



# ตัวอย่างบทเรียน : Talk Now


0 / 1800



คำแรกๆ



อาหาร



สีต่างๆ



วิธีต่างๆ



ร่างกาย



ตัวเลข



เวลา



ซื้อของ



ประเทศต่างๆ



900

1200

1500

1800



116510105011-2 ภาษา





# ตัวอย่างบทเรียน : Talk More

0 / 1800



ตัวอักษร



ธุรกิจ



ฉุกเฉิน



เดินทางท่องเที่ยว



ทักทาย



ที่โรงแรม



ยามว่าง



คุยโทรศัพท์



ในร้านอาหาร




การช้อปปิ้ง

900

1200

1500

1800



Training01





# ตัวอย่างบทเรียน : Talk the Talk

0 / 1800



ครอบครัว



งานอดิเรกและเพื่อน



ที่บ้าน



ที่โรงเรียน



กีฬา



อีเมลล์ คอมพิวเตอร์ และเทคโนโลยี



การท่องเที่ยว



ที่ทำงาน



โลก




คำศัพท์

900

1200

1500

1800



Training01





# ตัวอย่างบทเรียน : Talk Business

0 / 1800



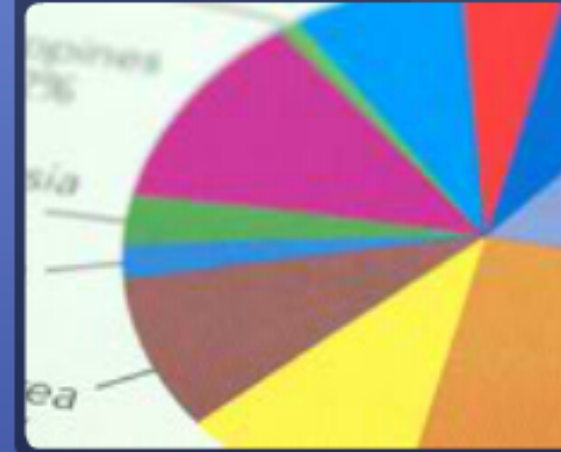
การธนาคาร/ การเงิน/ ตลาดหลักทรัพย์/  
การบัญชี



อาชีพ



ไอที/ อินเทอร์เน็ต/  
การค้าขายทางอินเทอร์เน็ต/การคิด...



การตลาด/ การโฆษณา/ ประชาสัมพันธ์



ประชุมธุรกิจ



การเจรจา



คุย โทรศัพท์



การค้า / การซื้อและการขาย



การเดินทางเพื่อธุรกิจ




คำศัพท์

900

1200

1500

1800



Training01



# สอบถามข้อมูลเพิ่มเติม



เคาน์เตอร์บริการภาษา ชั้น 2 อาคารวิทยบริการ  
วันจันทร์-ศุกร์ เวลา 08.30-16.30น.  
โทร. 0 2549 3658



@261pxuhc



RMUTT Language Center



ฝ่ายพัฒนาศารณืเทศอิเล็กทรอนิกส์



YouTube Library RMUTT



[www.library.rmutt.ac.th](http://www.library.rmutt.ac.th)



[www.elib.rmutt.ac.th](http://www.elib.rmutt.ac.th)